

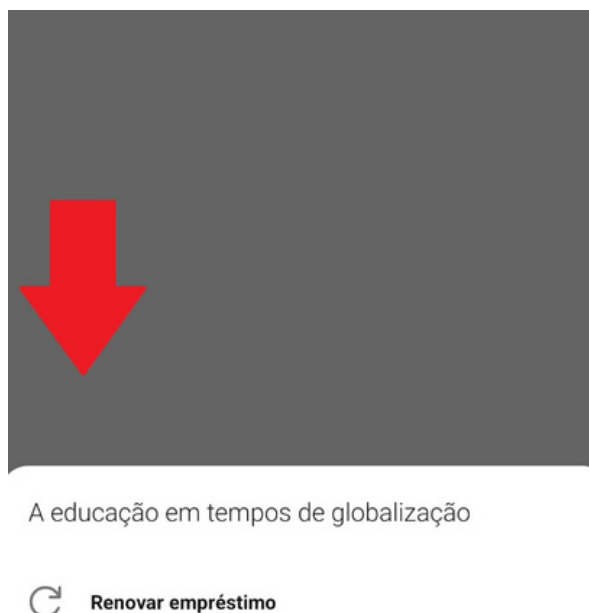
Tutorial: Serviços online da Biblioteca no IFRO Mobile

✓ Renovação

Passo 1: Na tela inicial do aplicativo, clique no título do livro que deseja renovar.



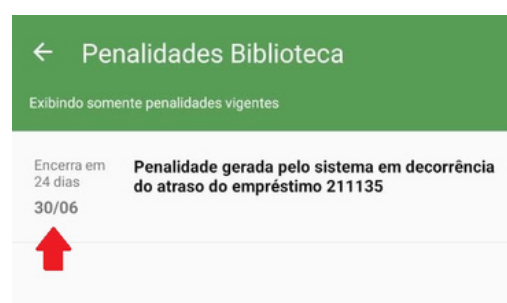
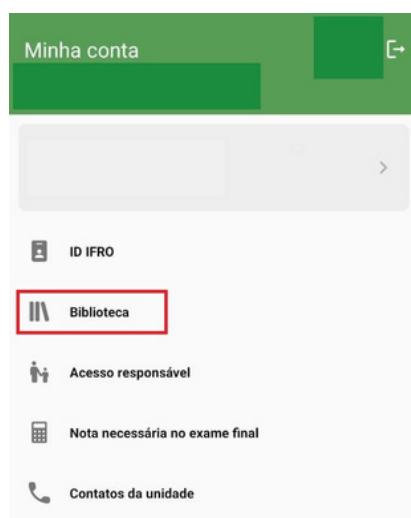
Passo 2: Na parte inferior da tela, clique em Renovar empréstimo.



IFRO Mobile

✓ Consultar penalidade

Passo 1: Acesse o menu e clique em Biblioteca.



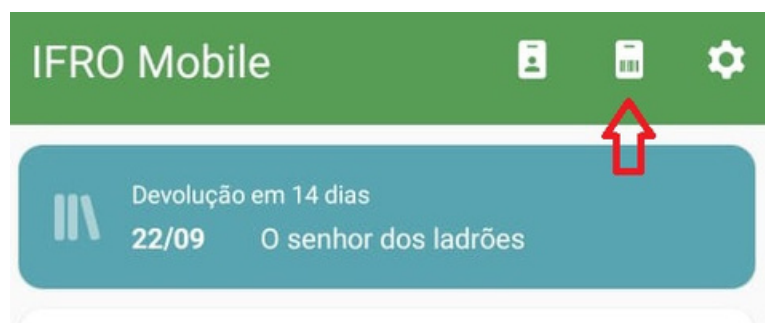
✓ Sistemas online



IFRO Mobile

✓ Exibição do cartão da Biblioteca

Passo 1: Selecione o ícone de código de barras posicionado no cabeçalho do aplicativo.



Passo 2: Apresente o cartão da Biblioteca ao realizar empréstimos, renovações e reservas.

